


Primer paso nuevos usuarios

1.- Pinchar en reservar




2.- Recuperar clave

Pulsar en recuperar clave

A screenshot of the login form on the website. The form is titled 'Área de Bonos' and contains two input fields: 'Correo de Acceso' and 'Clave'. Below these fields, there is a note: 'Estos datos son Ingresados en nuestras instalaciones al Comprar los Bonos'. At the bottom of the form, there are two buttons: 'Acceder' and 'Recuperar Clave'. The 'Recuperar Clave' button is circled in red.

3.- Recuperar clave



Área de Bonos

Correo de Acceso

NIF/DNI/NIE

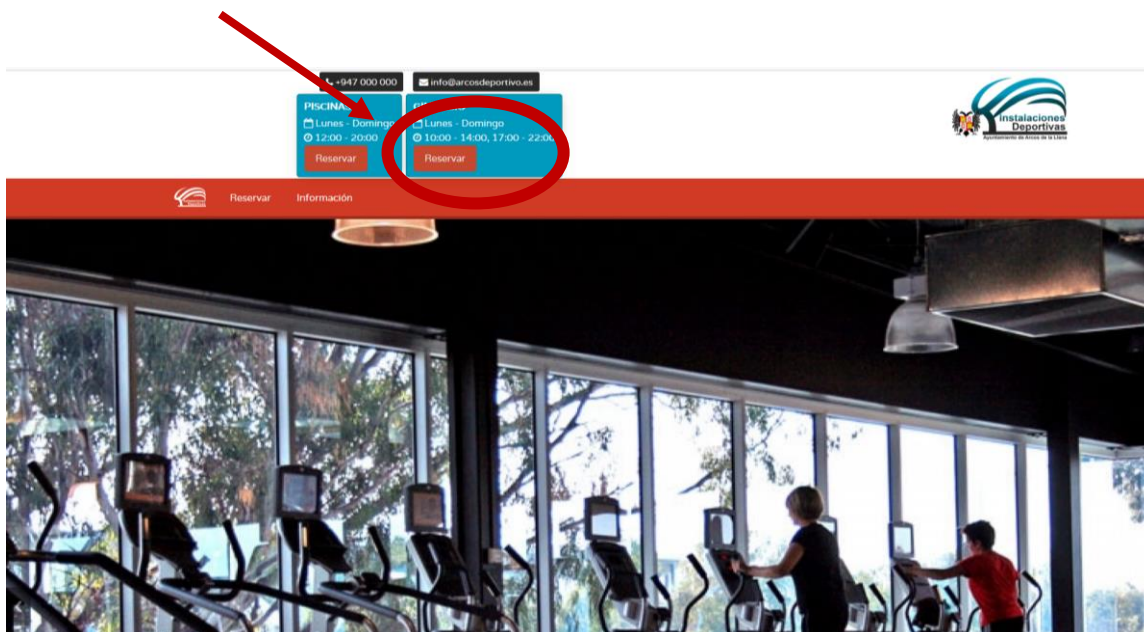
Estos datos son ingresados en nuestras instalaciones al Comprar los Bonos

Recuperar

Introducir el correo electrónico y el NIF proporcionado en la solicitud del titular (en caso de menores) y pulsar recuperar

4.- Recibirá un correo electrónico con la clave generada (mirar carpeta correo no deseado o spam)

5.- Acceder al área de reservas



6.- Cambiar clave (opcional)

Si se desea cambiar la clave pinchar en cambiar clave, introducir una nueva clave (2 veces) y darle a Aceptar.

The screenshot shows a user interface with a profile section at the top containing a user icon, a name field, and a 'BONO:' label. Below this are four buttons: 'Reservar', 'Unidad Familiar', 'Historial', and 'Cambiar Clave'. The 'Cambiar Clave' button is circled in red. Below the buttons is a section titled 'Reservar' with a step indicator '1' and the text 'Seleccionar el día de la Reserva'. This is followed by a calendar for 'Junio 2021' with days of the week (Do, Lu, Ma, Mi, Ju, Vi, Sá) and dates. The date '17' is highlighted in blue. At the bottom of the calendar section is a 'Siguiente' button.

The screenshot shows the 'Cambiar Clave' form. It has a title 'Cambiar Clave' and three input fields: 'Clave Anterior:', 'Clave Nueva:', and 'Confirmar Clave Nueva:'. The 'Clave Anterior' field is filled with dots. Below the input fields is a blue 'Aceptar' button, which is circled in red. At the bottom of the page, there is a footer with the text '© 2021 Piscinas de Arcos'.

+947 000 000

info@arcosdeportivos.es

PISCINAS

Lunes - Domingo

12:00 - 20:00

Reservar

GIMNASIO

Lunes - Domingo

10:00 - 14:00, 17:00 - 22:00

Reservar

Reservar

Información

Área de Bonos

Correo de Acceso

mmaa@gmail.com

Clave

.....

Estos datos son ingresados en nuestras instalaciones al Comprar los Bonos

Acceder

Recuperar Clave

7.- Reservar

Marcar en el calendario el día a reservar (se puede reservar con 24 horas de antelación) y dar al turno que elijas y pulsar finalizar; aparecerá una pantalla con reserva confirmada.

BONO: 01-01-2021 hasta 31-12-2021

Reservar

Unidad Familiar

Historial

Cambiar Clave

Cerrar sesión

Reservar

1 Seleccionar el día de la Reserva

Junio 2021

Do	Lu	Ma	Mi	Ju	Vi	Sá
		1	2	3	4	5
6	7	8	9	10	11	12
13	14	15	16	17	18	19
20	21	22	23	24	25	26
27	28	29	30			

Siguiente

BONO GIMNASIO

01-02-2022 hasta 31-12-2022

GENERAL 10:00-22:00

Servicios

Reservar

Unidad Familiar

Historial

Cambiar Clave

Cerrar sesión

Reservar

2 Aforo

Fecha de Reserva: 03-03-2022

MAÑANA 10:00-13:00

AFORO: 0% - 0 Reservas

TARDE 17:00-18:45

AFORO: 0% - 0 Reservas

TARDE 18:45-20:30

AFORO: 0% - 0 Reservas

NOCHE 20:30-22:00

AFORO: 0% - 0 Reservas

Anterior

Finalizar

Servicios

Reservar

Unidad Familiar

Historial

Cambiar Clave

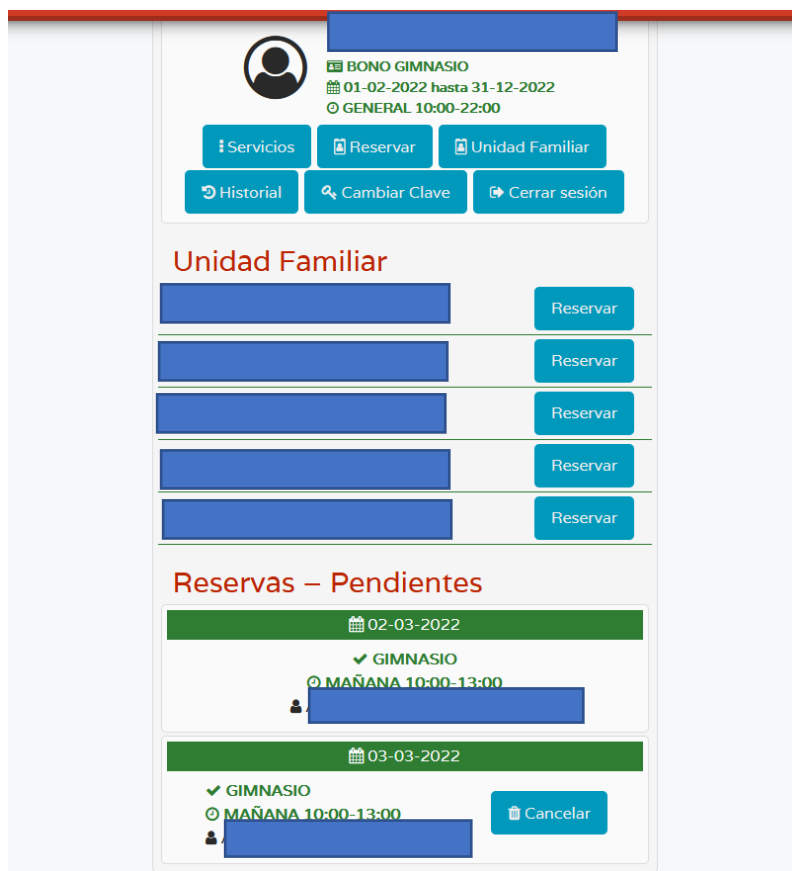
Cerrar sesión

Reservar

Reserva Confirmada

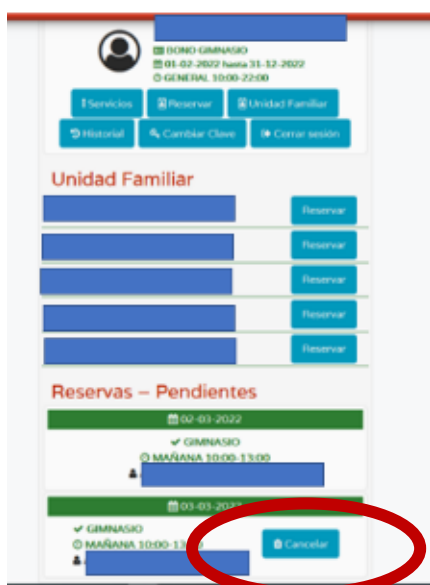
8.- Reservar para miembros de la misma unidad familiar

Pinchar en reservar de la persona que quieras



Seleccionar el día a reservar, pulsar siguiente y finalizar (igual que el paso 7).

9.- Cancelar reservas



Desde Unidad Familiar

Pulsar sobre el botón de cancelar y aparecerá un mensaje de Reserva eliminada.